

MANUALE PER CLIENTI / ADERENTI

Nuova Area Riservata

Plurifonds

La nuova area riservata ti offre la possibilità di consultare quando vuoi la tua posizione sul Fondo Pensione Plurifonds.

Per accedere inserisci le credenziali che ti sono state inviate con la lettera di benvenuto.

Nel caso di smarrimento puoi richiedere il recupero tramite l'apposito tasto "Recupera la tua password!"

Accedi all'area riservata

Codice utente

Password

Accedi

Dimenticato la password?

Recupera la tua password!

Una volta entrato ti saranno proposte le seguenti sezioni:

I tuoi dati ▾

Servizi amministrativi ▾

I tuoi rendimenti ▾

I tuoi documenti ▾

Calcolatori

Nascondi area informativa ►►

I TUOI DATI

I tuoi dati ▾

Servizi amministrativi ▾

I tuoi rendimenti ▾

I tuoi documenti ▾

Calcolatori

Nascondi area informativa ►►

I tuoi dati

Home

Dalla pagina "I tuoi dati" puoi:

- verificare se i dati anagrafici sono corretti (ed eventualmente modificarli);
- cambiare la tua password;

Dati personali

Nome:
Codice fiscale:
Situazione lavorativa / Professione: ARTIGIANI /

Titolo di studio:

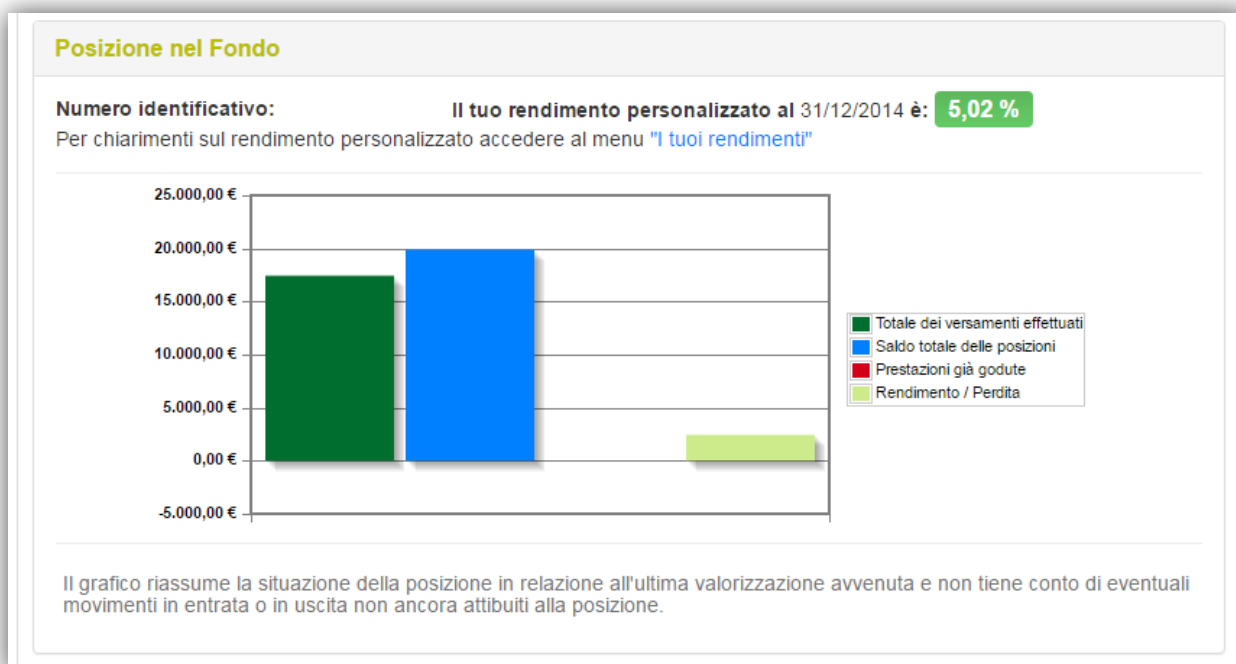
Residenza:

Dati di contatto
Lingua:
Telefono:
Cellulare: -
Email: -
Invio delle comunicazioni:

✓ Ho dato il consenso per le altre finalità di trattamento previste dall'Informativa sulla privacy ai sensi dell'art. 13 D.Lgs. N. 196/2003

Modifica i tuoi dati

- verificare la situazione della tua posizione;



- verificare i dettagli relativi alla tua posizione presso il Fondo, come la data di adesione, la prima iscrizione alla previdenza complementare, il saldo, la linea di investimento, ecc...;

Data adesione: 21/06/2007	Data di iscrizione alla previdenza complementare: 21/06/2007	Qualifica iscritto: Nuovo iscritto
Saldo quota: 1.307,17859	Valore quota al 15/02/2016: 15,214	Controvalore: 19.887,42 €
Linea di investimento: SOLIDITAS	Richiesta di variazione del comparto	Dettaglio posizione

- verificare i beneficiari designati in caso di decesso e compilare il modulo per modificare una precedente designazione;

Beneficiari designati

Cognome/Nome oppure Ragione sociale	Data designazione	Quota
Eredi legittimi dell'aderente	18/05/2007	100,00 %

Qualora si intenda modificare il soggetto beneficiario sopra indicato, deve essere trasmessa apposita comunicazione scritta, compilando il modello reperibile al seguente [link](#).

SERVIZI AMMINISTRATIVI

I tuoi dati ▼
Servizi amministrativi ▼
I tuoi rendimenti ▼
I tuoi documenti ▼
Calcolatori
Nascondi area informativa ►

I tuoi dati
Dati pers

Dettaglio posizione su base individuale
Stato delle pratiche
Richiesta di variazione comparto
Dettaglio adesioni

Dettaglio posizione

In questa pagina puoi vedere i dati relativi alla tua posizione con il dettaglio dei versamenti effettuati da te e/o dal tuo datore di lavoro, delle eventuali prestazioni richieste nel corso della tua vita contributiva, delle spese addebitate, ecc.

Dettaglio posizione su base collettiva

Dati riassuntivi della posizione 15/02/2016

Saldo Quote: 1.307,17859 Ultimo Valore Quota: 15,214
Contributi Versati: 17.447,09 € Controvalore delle Quote: 19.887,42 €

Elenco dei movimenti

Movimenti dal: 01/01/2015 al: 15/02/2016 Ordina elenco per: Data valorizzazione ▼

Stampa Export

Tipologia di operazione ❶	Data valorizzazione ❷	Data valuta ❸	Comparto ❹	Contr. aderente ❺	Contr. datore ❻	Contr. TFR ❼	Altro ❽	Uscite ❾	Spese ❿	Ammontare investito/disinvestito ❶	Valore della Quota ❷	Numero di Quote ❸
❶ RIPSALDO	31/12/2014		SOL	1.645,51 €	1.645,47 €	11.345,27 €	0,00 €	-108,43 €	123,92 €	14.527,82 €	15,493	1.135,32806
❶ TRIM20144	31/01/2015	31/01/2015	SOL	74,43 €	74,43 €	514,12 €	0,00 €	0,00 €	0,00 €	662,98 €	15,890	41,72310
❶ QUOASS2015	31/01/2015		SOL	0,00 €	0,00 €	0,00 €	0,00 €	-15,49 €	15,49 €	-15,49 €	15,890	-0,97483
❶ TRIM20151	30/04/2015	30/04/2015	SOL	53,47 €	53,47 €	370,68 €	0,00 €	0,00 €	0,00 €	477,62 €	16,494	28,95720
❶ TRIM20152	15/07/2015	15/07/2015	SOL	54,99 €	54,99 €	379,34 €	0,00 €	0,00 €	0,00 €	489,32 €	16,381	29,87119
❶ TRIM20153	31/10/2015	31/10/2015	SOL	55,83 €	55,83 €	385,10 €	0,00 €	0,00 €	0,00 €	496,76 €	16,161	30,73820
❶ TRIM20154	31/01/2016	31/01/2016	SOL	75,13 €	75,13 €	518,41 €	0,00 €	0,00 €	0,00 €	668,67 €	15,725	42,52273
❶ QUOASS2016	31/01/2016		SOL	0,00 €	0,00 €	0,00 €	0,00 €	-15,49 €	15,49 €	-15,49 €	15,725	-0,98506
TOTALE				1.959,36 €	1.959,32 €	13.512,92 €	0,00 €	-139,41 €	154,90 €	17.292,18 €		1.307,17859

N.B.: puntando il cursore sull'icona ⓘ appaiono delle didascalie esplicative

Stato delle pratiche

Da questo menù puoi verificare lo stato delle tue pratiche. Ad esempio nel caso tu abbia richiesto una

Stato delle pratiche

Pratiche in corso/elaborazione

Nessun elemento

Pratiche già elaborate - storico

	Inserimento Richiesta Online ❶	Pervenuta al Fondo ❷	Tipologia di adesione ❸	Stato ❹	Prevista esecuzione della richiesta ❺	Data esecuzione della richiesta ❻	Data liquidazione ❼	Importo netto ❽
✓ Switch da SEC a SER	30/11/2012	-	IND	Elaborata	30/11/2012	30/11/2012	-	0,00 €

variazione del comparto, puoi verificare se la pratica è in corso di elaborazione o se è già stata perfezionata.

Richiesta di variazione comparto

Se sei in possesso dei requisiti previsti dal Regolamento del Fondo, in questa sezione puoi fare richiesta di variazione del comparto di investimento.

Richiesta di variazione comparto

Si ricorda che il modulo generato conterrà le informazioni anagrafiche presenti in archivio. Si prega quindi di verificarne la correttezza ed eventualmente aggiornarle.

Adesione su base Individuale

Comparto attuale: SERENITAS

Mesi di permanenza nel comparto attuale (minimo 12 mesi): 38

Seleziona il nuovo comparto

	Comparto
<input type="radio"/>	ACTIVITAS
<input type="radio"/>	AEQUITAS
<input type="radio"/>	SECURITAS
<input type="radio"/>	SOLIDITAS

Al momento della selezione del nuovo comparto di investimento potrai verificare gli elementi caratteristici del comparto di destinazione per poter meglio verificare la tua decisione prima di confermare la richiesta.

Finalità: rivalutazione del capitale investito rispondendo alle esigenze di un soggetto che ha una bassa propensione al rischio o a chi è ormai prossimo alla pensione.

Orizzonte temporale consigliato: breve periodo (1/5 anni).

Grado di rischio: nullo nei casi in cui opera la garanzia di restituzione dell'importo minimo garantito e basso nei casi in cui la garanzia di restituzione dell'importo minimo garantito non opera.

Caratteristiche della garanzia:

La garanzia di restituzione dell'importo minimo garantito, pari all'ammontare dei contributi versati al netto delle spese dirette a carico dell'aderente, delle eventuali somme destinate alla copertura delle prestazioni accessorie eventualmente prescelte e dei riscatti parziali e anticipazioni non reintegrate già fruiti, maggiorato di un rendimento minimo pari all'1% netto annuo, opera esclusivamente nel caso di riscatto degli aventi diritto per premorienza dell'aderente, nonché, con una permanenza continuativa nel comparto di almeno 5 anni, nei casi di pensionamento e di riscatto conseguente a sopravvenuta invalidità permanente, riconosciuta dall'ente previdenziale obbligatorio di appartenenza, che comporti la riduzione dell'attività lavorativa a meno di un terzo. Per questi ultimi due casi, qualora la durata di permanenza continuativa nel comparto sia inferiore ai 5 anni, opera comunque una garanzia di restituzione dell'importo minimo garantito, pari all'ammontare dei contributi versati al netto delle spese dirette a carico dell'aderente, delle eventuali somme destinate alla copertura delle prestazioni accessorie eventualmente prescelte e dei riscatti parziali e anticipazioni non reintegrate già fruiti. Nel caso in cui l'andamento della gestione dovesse comportare delle perdite rispetto all'importo minimo garantito la Società ITAS Vita S.p.A. si farà carico di integrare, mediante ricorso al proprio patrimonio, la differenza fra l'importo minimo garantito e l'importo maturato dalla gestione finanziaria.

Dettaglio adesioni

In questa sezione puoi trovare informazioni di dettaglio relativamente alla tua posizione presso il Fondo; di particolare rilevanza il dettaglio dei versamenti, una facile estrazione in formato excel con l'elenco di tutte le contribuzioni al Fondo, come indicate dal tuo datore di lavoro.

Elenco delle Sue adesioni al fondo pensione

Datore di lavoro	Numero Adesione	Date	Tipologia	Quote	Controvalore	Stato adesione
MITTEL CAR2	254925	Data Decorrenza: 21/08/2007	Adesione su base collettiva	1.307,17859	19.887,42 €	Attiva

[Dettaglio versamenti](#)



I TUOI RENDIMENTI

[I tuoi dati](#) - [Servizi amministrativi](#) - [I tuoi rendimenti](#) - [I tuoi documenti](#) - [Calcolatori](#) - [Nascondi area informativa](#)

[I tuoi dati](#) Rendimento personalizzato

Per tenere monitorato l'andamento finanziario della tua posizione Plurifonds potrai consultare questa sezione nella quale viene visualizzato il rendimento personalizzato.

I rendimenti

Il tuo rendimento personalizzato è il seguente

Periodo di riferimento	31/07/2007 - 31/12/2014
Considerando il contributo versato dal tuo datore di lavoro come capitale investito, LA TUA POSIZIONE PRESSO IL FONDO PENSIONE HA CONSEGUITO UN RENDIMENTO MEDIO ANNUO DI	5,02 %
Considerando invece il contributo versato dal tuo datore di lavoro come rendimento (se non avessi aderito infatti avresti rinunciato a tale contributo), IL RENDIMENTO MEDIO ANNUO DELLA TUA POSIZIONE PRESSO IL FONDO PENSIONE SALE AL	8,28 %

Confronta il rendimento personalizzato della tua posizione con quello conseguito dal tuo comparto di riferimento!

[Stampa](#)

I TUOI DOCUMENTI

[I tuoi dati](#) - [Servizi amministrativi](#) - [I tuoi rendimenti](#) - [I tuoi documenti](#) - [Calcolatori](#) - [Nascondi area informativa](#)

[I tuoi dati](#) [Dettaglio adesioni](#)

[Modulistica](#)
[Comunicazione periodica](#)

All'interno di questa sezione puoi accedere alle principali comunicazioni che ti sono state inviate dal Fondo come ad esempio la comunicazione periodica (estratto conto annuale).

CALCOLATORI

[I tuoi dati](#) - [Servizi amministrativi](#) - [I tuoi rendimenti](#) - [I tuoi documenti](#) - [Calcolatori](#) - [Nascondi area informativa](#)

Da questa sezione puoi accedere al motore di calcolo per stimare lo sviluppo della tua posizione ed al

[I tuoi dati](#) [Calcolatori](#)

CALCOLA LA TUA PENSIONE INTEGRATIVA

CALCOLA IL TUO RISPARMIO FISCALE

progetto esemplificativo, oppure al calcolatore per analizzare il risparmio fiscale.

MANUALE PER INTERMEDIARI

Nuova Area Riservata

Plurifonds

Per accedere collegarsi al sito Plurifonds.it ed inserire le proprie credenziali nell'Area Riservata.
Nel caso di smarrimento puoi richiedere il recupero tramite l'apposito tasto "Recupera la tua password!"

Accedi all'area riservata

Codice utente

Password

Accedi

Dimenticato la password?

Recupera la tua password!

Una volta entrato ti saranno proposte le seguenti sezioni:

I tuoi dati ▾	Emetti adesione ▾	I tuoi clienti ▾	I tuoi documenti ▾	Calcolatori	Nascondi area informativa ►►
---------------	-------------------	------------------	--------------------	-------------	------------------------------

I TUOI DATI

Dalla pagina "I tuoi dati" puoi inserire e modificare tuo l'indirizzo email di contatto, necessario per il reset o l'aggiornamento delle credenziali di accesso.

Nella navigazione si aprono diverse schede, così puoi passare da un contenuto all'altro con più semplicità.

Benvenuto nei servizi online PLURIFONDS per i collocatori

I tuoi dati ▾	Emetti adesione ▾	I tuoi clienti ▾	I tuoi documenti ▾	Calcolatori	Nascondi area informativa ►►
---------------	-------------------	------------------	--------------------	-------------	------------------------------

I tuoi dati Cambia i dati ✕

Dati personali

Nome:

Codice Utente:

Agenzia:

Email:

Modifica i tuoi dati

Cambia la tua password

EMETTI ADESIONE

Per emettere una nuova adesione dal menù scegli **“Emetti adesione”** e seleziona:

- individuale
- soggetto a carico (ovvero la vecchia adesione “progetto Family”)
- conferimento solo TFR
- su base collettiva (con contributo del datore di lavoro)

Benvenuto nei servizi online PLURIFONDS per i collocatori

I tuoi dati ▼ Emetti adesione ▼ I tuoi clienti ▼ I tuoi documenti ▼ Calcolatori Nascondi area informativa ►

I tuoi dati

Dati pers

Annula/Ristampa adesioni recenti
Adesione su base individuale
Adesione soggetto a carico
Adesione conferimento solo TFR
Adesione su base collettiva

Seleziona il tipo di adesione e segui il percorso guidato

Emissione Adesione Progresso: 0 %

Verifica della presenza del codice fiscale dell'aderente nella banca dati

Codice fiscale: (*) Data di nascita: (*)

01/01/1980

Avanti

Inserire il codice fiscale e la data di nascita dell'aderente.

La striscia verde indica il progresso di avanzamento nella compilazione.

Emissione Adesione Progresso: 7 %

Dati Anagrafici

Aderente già iscritto ad altra forma pensionistica complementare: ☒ Sì ☐ No

Cognome: (*) Nome: (*)

Codice fiscale: Data di nascita: (*)

Sesso: Lingua di stampa: (*)

Maschile Italiano

Coniugato/a: Figli: di cui a carico: 0

Familiari: di cui a carico: 0

L'aderente accetta di compilare il questionario: ☒ Sì ☐ No

Questionario di adeguatezza:

Vengono richiesti i dati dell'aderente per valutarne l'adeguatezza.

L'aderente può avvalersi della facoltà di non rispondere selezionando “No” alla voce “L'aderente accetta di compilare il questionario”.

I campi precedenti saranno comunque obbligatori e sarà necessario stampare e sottoscrivere l'adeguatezza non compilata ed il modello di “Rifiuto a fornire le informazioni” successivamente generato.

Emissione Adesione Progresso: 14 %

2. Informazioni sullo stato occupazionale

2.1 Attività lavorativa principale attuale (scegliere una voce):

☒ lavoratore dipendente pubblico

☐ lavoratore dipendente privato

☐ lavoratore autonomo/libero professionista

☐ occupato con contratto temporaneo, di collaborazione, a progetto o assimilati

☐ pensionato

☐ non occupato (familiare a carico o benestante)

☐ non occupato

2.2 Nel caso di TFR maturando, scelta relativa alla sua destinazione (scegliere una voce) (*):

☐ iscritto a un fondo pensione con versamento del TFR

☐ iscritto a un fondo pensione senza versamento del TFR

☐ mantenimento del TFR in azienda

☐ nessuna delle precedenti (esempio: autonomo)

3. Obiettivi

3.1 Obiettivi che si intendono perseguire con l'adesione (scegliere una o più voci):

☒ risparmio/investimento

Compilare l'adeguatezza indicando l'attività lavorativa, gli obiettivi e la propensione al risparmio dell'aderente, la situazione finanziaria e le aspettative in relazione al prodotto previdenziale.

Emissione Adesione **Progresso: 29 %**

Selezione del comparto

Comparti adeguati

Nome del comparto	Limiti
<input type="radio"/> ATTIVITAS	PREMIO RICORRENTE: 0 - 100000 PREMIO UNICO: 0 - 100000
<input type="radio"/> AEQUITAS	PREMIO RICORRENTE: 0 - 100000 PREMIO UNICO: 0 - 100000
<input type="radio"/> SECURITAS	PREMIO RICORRENTE: 0 - 100000 PREMIO UNICO: 0 - 100000
<input type="radio"/> SERENITAS	PREMIO RICORRENTE: 0 - 100000 PREMIO UNICO: 0 - 100000
<input type="radio"/> SOLIDITAS	PREMIO RICORRENTE: 0 - 100000 PREMIO UNICO: 0 - 100000

Comparti non adeguati

Nome del comparto	Limiti	Motivo della non adeguatezza
<input type="radio"/> ATTIVITAS	PREMIO RICORRENTE: 100000 - 999999999 PREMIO UNICO: 100000 - 999999999	PREMIO TROPPO ELEVATO
<input type="radio"/> AEQUITAS	PREMIO RICORRENTE: 100000 - 999999999 PREMIO UNICO: 100000 - 999999999	PREMIO TROPPO ELEVATO
<input type="radio"/> SECURITAS	PREMIO RICORRENTE: 100000 - 999999999 PREMIO UNICO: 100000 - 999999999	PREMIO TROPPO ELEVATO
<input type="radio"/> SERENITAS	PREMIO RICORRENTE: 100000 - 999999999 PREMIO UNICO: 100000 - 999999999	PREMIO TROPPO ELEVATO
<input type="radio"/> SOLIDITAS	PREMIO RICORRENTE: 100000 - 999999999 PREMIO UNICO: 100000 - 999999999	PREMIO TROPPO ELEVATO

Dopo aver compilato il questionario viene chiesto il comparto di investimento. È possibile indicare anche un comparto non adeguato, in questo caso successivamente verrà richiesta l'autorizzazione a procedere in caso di non adeguatezza.

Emissione Adesione **Progresso: 21 %**

Questionario di adeguatezza

Per scaricare il documento in formato PDF cliccare sul tasto "Stampa PDF"

Scarica PDF

Il questionario è stato compilato completamente: cliccando "avanti" si conferma di averlo stampato e firmato

Indietro **Avanti**

Viene quindi generato il PFD del questionario dell'adeguatezza che dovrà essere stampato, sottoscritto da parte dell'aderente ed allegato all'adesione nell'invio al Fondo.

Emissione Adesione **Progresso: 50 %**

Selezione azienda e accordo

Cerca tra le aziende censite/abilitate

Indietro **Avanti**

In caso di adesione collettiva o con conferimento del TFR viene chiesto di selezionare il datore di lavoro.

Emissione Adesione **Progresso: 57 %**

Anagrafica aderente

Cognome: _____ Nome: _____ Codice fiscale: _____

Data nascita: _____ Comune di nascita: (*) _____ Nazione di nascita: (*) _____
CERCA CERCA
Indicare ESTERO nel caso di luogo di nascita all'estero.

Sesso: _____ Lingua corrispondenza: (*) _____ Lingua stampa adesione: (*) _____
maschile Italiano Italiano

Residenza

Indirizzo (*) _____ Località (*) _____
INSERIRE UN VALORE INSERIRE UN VALORE

Comune (*) _____ Cap (*) _____ Nazione (*) _____
CERCA INSERIRE UN VALORE CERCA
Indicare ESTERO nel caso di residenza all'estero.

Domicilio

Domicilio diverso da Residenza ☐ Sì ☒ No

Telefono: _____ Cellulare: _____ Email: _____
INSERIRE UN VALORE INSERIRE UN VALORE Inserire un valore

Scegli come ricevere le comunicazioni del Fondo:

☒ Email (*) ☐ Posta ordinata (*)

In base all'opzione selezionata, riceverai tutte le comunicazioni del tuo Fondo pensione tramite mail o lettera. Se hai scelto di ricevere le comunicazioni tramite e-mail, anche la comunicazione periodica ti verrà trasmessa telematicamente: quindi ricorda di aggiornare il tuo indirizzo e-mail.

Titolo di studio: (*) _____

Tipo documento: (*) _____

Numero documento: (*) _____ Rilasciato da: (*) _____ Data rilascio: (*) _____
INSERIRE UN VALORE INSERIRE UN VALORE 01/01/1980

Situazione lavorativa: (*) _____ Professione: (*) _____

Altra professione: _____
INSERIRE UN VALORE

Indietro **Avanti**

Procedere con la compilazione dell'adesione indicando i dati anagrafici con la residenza ed il domicilio, i dati del documento presentato dal cliente ed il titolo di studio e professione.

Emissione Adesione Progresso: 71 %

Dati di contribuzione

Comparto scelto: ACTIVITAS Data emissione: (*) 10/10/2016

Convenzione: (*) Nessuna convenzione

Prima occupazione: (*) PRIMA OCCUPAZIONE SUCCESSIVA AL 28.04.1993

Anzianità previdenza obbligatoria al 31/12/1995: (*) MENO DI 18 ANNI DI CONTRIBUTI AL 31 DICEMBRE 1995

Trasferimento della posizione da un altro Fondo pensione?:
☐ Sì (*) ☒ No (*)

% di contribuzione aderente: 0,00 % - VERSAMENTO VOLONTARIO

% di contribuzione TFR: 100,00 % - CONFERIMENTO DEL SOLO TFR AL FONDO PENSIONE

Indietro Avanti

Compilare i dati di contribuzione sia per le posizioni individuali, sia per le posizioni collettive.

Emissione Adesione Progresso: 71 %

Beneficiari designati

Percentuale 100,00 % Descrizione Beneficiario

NOTE: La percentuale designata deve essere uguale a 100,00 %.

Tipologia di beneficiario: ☒ Persona fisica (*) ☐ Persona giuridica (*)

Codice fiscale: (*)

Cognome: (*) Nome: (*)

Sesso: (*) Data di nascita: (*) 01/01/1980

Comune di nascita: (*) CERCA Nazione di nascita: (*) CERCA

Percentuale: (*) %

Indietro Avanti

Indicare i beneficiari in caso di premorienza dell'aderente.

Emissione Adesione Progresso: 100 %

Registrazione adesione

La domanda di adesione è stata registrata con successo (numero adesione: 368250)

[Visualizza domanda di adesione](#)

Concludi

Al termine della compilazione dell'adesione sarà generato dal sistema il Modulo di Adesione che dovrà essere sottoscritto.

I TUOI CLIENTI

I tuoi dati ▾	Emetti adesione ▾	I tuoi clienti ▾	I tuoi documenti ▾	Calcolatori	Nascondi area informativa ►►
I tuoi dati		Ricerca cliente			

con **Ricerca cliente** invece è possibile accedere alle posizioni degli aderenti o dei datori di lavoro con le informazioni di dettaglio relativamente alle posizioni.

I tuoi dati	Dettaglio adesioni ×	Ricerca cliente ×	Adesione individuale ×
Agenzia: <input type="text" value="CERCA"/>		Subagenzia: <input type="text" value="CERCA"/>	
Filiale: <input type="text" value="Tutto"/>		Punto emissione: <input type="text" value="Tutto"/>	
Dati del contratto Linea di investimento: <input type="text" value="Tutto"/>		Stato adesione: <input type="radio"/> Attiva <input type="radio"/> Cessata <input checked="" type="radio"/> Tutto	
Tipologia di adesione: <input type="radio"/> Adesione su base collettiva <input type="radio"/> Adesione su base individuale <input checked="" type="radio"/> Tutto			
Dati dell'azienda Ragione sociale: <input type="text"/>		Partita IVA / Codice fiscale: <input type="text"/>	
Dati del cliente Nome: <input type="text"/>		Cognome: <input type="text"/>	Codice fiscale: <input type="text"/>
Dati dell'adesione Numero Adesione: <input type="text"/>		Data emissione dal: <input type="text"/>	Al: <input type="text"/>
<input type="button" value="Cerca"/> <input type="button" value="Cancella"/>			

I TUOI DOCUMENTI

I tuoi dati ▾	Emetti adesione ▾	I tuoi clienti ▾	I tuoi documenti ▾	Calcolatori
I tuoi dati	Adesione conferimento... ×	Modulistica		



Dal menù **"i tuoi documenti"** è possibile stampare:

- modulo di adesione "in bianco"
- questionario di adeguatezza "in bianco"
- modulo di censimento datore di lavoro
- accordo plurimo

CALCOLATORI

I tuoi dati ▾	Emetti adesione ▾	I tuoi clienti ▾	I tuoi documenti ▾	Calcolatori
I tuoi dati	Adesione conferimento... ×	Modulistica ×	Calcolatori ×	

Da questa sezione puoi accedere al motore di calcolo per stimare lo sviluppo di una posizione ed al progetto esemplificativo, oppure al calcolatore per analizzare il risparmio fiscale.

I tuoi dati	Calcolatori ×
 <p>CALCOLA LA TUA PENSIONE INTEGRATIVA</p>	 <p>CALCOLA IL TUO RISPARMIO FISCALE</p>

MANUALE PER DATORI DI LAVORO

Nuova Area Riservata

Plurifonds

INFORMAZIONI GENERALI

Accesso – login

Per accedere inserisci le **credenziali** che ti sono state inviate con la **lettera di benvenuto**.
Nel caso di smarrimento puoi richiedere il recupero tramite l'apposito tasto "Recupera la tua password!"

Accedi all'area riservata

Codice utente

Password

Accedi

Dimenticato la password?

Recupera la tua password!

Una volta entrato ti saranno proposte le seguenti sezioni:

I tuoi dati ▾

Lista aderenti ▾

Distinte e versamenti ▾

I tuoi documenti ▾

Nascondi area informativa ►►

I TUOI DATI

Dalla pagina i **"tuoi dati"** puoi verificare se i **dati anagrafici** e i **dati di contatto** sono **corretti** ed eventualmente modificarli. Alcuni, come la ragione sociale, la partita IVA e la sede legale, non possono essere modificati online ma vanno comunicati al Fondo.

Benvenuto r...

I tuoi dati ▾

Lista aderenti ▾

Distinte e versamenti ▾

I tuoi documenti ▾

Nascondi area informativa ►►

I tuoi dati

Lista aderenti ✕

CLICCA QUI PER INVIARE LA DISTINTA DI CONTRIBUZIONE

Anagrafica

Ragione sociale: COVIP

Codice fiscale: 97

Partita IVA: 97

Dati di contatto

Referente: VA

Telefono: 06/

Fax: -

Invio delle comunicazioni: Posta ordinaria

Email: -

Sede legale: VIA

Sede per invio posta:

Modifica i tuoi dati

Se collabori con un consulente del lavoro, sempre nella sezione "I tuoi dati", **puoi associare** (o disabilitare) **il consulente alla tua azienda**.

Se non trovi il consulente censito **scarica il modulo**, **compila i dati** e invialo al Fondo così potremo registrarlo e **successivamente potrai associarlo**.

Consulente associato

Nessun consulente associato

Se non trovi il consulente censito clicca [qui](#) ed invia il modulo a plurifonds@gruppoitas.it

Associa consulente

Attenzione! Se associ il consulente del lavoro con cui collabori, questo potrà accedere ai servizi online e vedere, **con un unico accesso**, tutte le sue aziende assistite.

LISTA ADERENTI

Dalla pagina "Lista Aderenti" puoi:

Benvenuto nei servizi online PLURIFONDS per le aziende

I tuoi dati ▾

Lista aderenti ▾

Distinte e versamenti ▾

I tuoi documenti ▾

Nascondi area informativa ►►

I tuoi dati

Lista aderenti ✕

Cognome:

Nome:

Codice fiscale:

Stato adesione:

Tutto

Cerca

Cancella

E' possibile creare automaticamente il file distinta per la comunicazione della contribuzione relativa al prossimo trimestre (senza i dati relativi a trimestre, anno e contribuzione).

Crea file distinta

Export

Dipendente	Codice fiscale	Numero Adesione	Date	Stato adesione

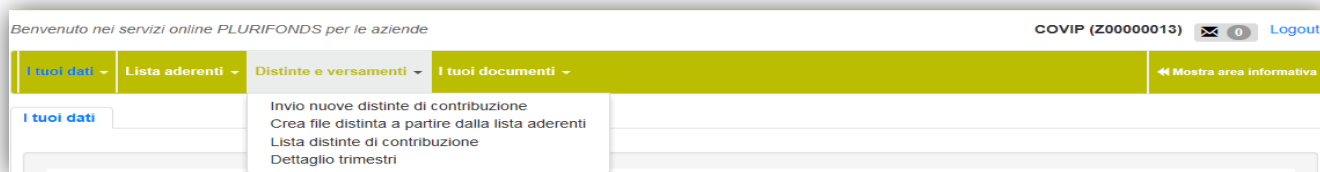
Funzioni ▾

- Visualizzare ed estrarre l'elenco dei dipendenti collegati all'azienda.
- Creare la distinta
- Visualizzare i versamenti per singolo dipendente
- Comunicare la cessazione del rapporto di lavoro

DISTINTE E VERSAMENTI

Dalla pagina “**Distinte e versamenti**” puoi:

- Inviare le nuove di distinte di contribuzione
- Creare il file delle distinte di contribuzione partendo dalla lista aderenti
- Visualizzare la lista delle distinte inviate
- Visualizzare il dettaglio dei trimestri



- Inviare le nuove di distinte di contribuzione

Da questa scheda puoi inviare una nuova distinta di contribuzione indispensabile all'investimento del bonifico e verificare lo stato delle distinte già caricate. Nel campo Email indicare l'indirizzo di chi sta effettuando l'invio della distinta e con il tasto “seleziona file ...” allegare il file precedentemente creato e salvato sul proprio PC ed inviarlo con il tasto “invia file”.

Per ogni distinta viene riportato l'esito dell'invio, quindi puoi verificare se il file caricato era corretto o se presentava degli errori.

L'esito dell'invio della distinta verrà inviato entro pochi minuti all'indirizzo indicato.

Le distinte caricate possono essere annullate.

Attenzione! verifica sempre l'esito che viene inviato al momento del caricamento del file.

Se presenta errori rilevanti (di tipo E) la distinta viene eliminata, quindi va corretta e ricaricata.

Benvenuto nei servizi online PLURIFONDS per le aziende

I tuoi dati
Lista aderenti
Distinte e versamenti
I tuoi documenti
Nascondi area informativa

I tuoi dati
Invio distinte

Invio nuove distinte di contribuzione

Email (*)
Tipo di comunicazione (*)
Email

File da caricare (*)
Seleziona file...

Invia file

Nel campo Email indicare l'indirizzo di chi sta effettuando l'invio della distinta. L'esito dell'invio della distinta verrà inviato entro pochi minuti all'indirizzo indicato. Il file deve essere del formato messo a disposizione dal Fondo (**Distinta di versamento in formato excel**). Altri formati non verranno accettati.

File caricati e non ancora elaborati

Nessun elemento

La seguente lista sarà automaticamente aggiornata ogni 2 minuti; in alternativa è possibile forzare l'aggiornamento con il seguente tasto: **Aggiorna lista**

File elaborati

Indicare un numero di protocollo specifico oppure premere **Cancella** per visualizzare la lista completa

Numero protocollo:

Cerca **Cancella**

Per accedere a questa pagina di invio puoi cliccare anche il **banner** presente nei **Tuoi dati**

[I tuoi dati](#)
[Lista aderenti x](#)

CLICCA QUI PER INVIARE LA DISTINTA DI CONTRIBUZIONE

- Crea file distinta a partire dalla lista aderenti

Questa funzione permette di creare direttamente il file da inviare al Fondo partendo dalla lista dei tuoi dipendenti che risultano già aderenti al Fondo, la distinta vuota invece la puoi trovare nella sezione **I tuoi documenti**.

Abilita le modifiche al file, compilalo con i dati mancanti e salvalo sul tuo pc.

VERSIONE TRACCIATO 02 Colonna riservata	Partita IVA datore di lavoro	11 cifre se Partita Iva 16 fra caratteri e cifre se Codice Fiscale (6 lettere, 5 cifre) Solo la Partita Iva del datore di lavoro indicata in questa cella viene considerata valida	lavoro	Trimestre di riferimento	Primo trimestre Secondo trim Terzo trimestre Quarto trimestre Es.: 2006	Utilizzare 4 cifre. Solo il Trimestre riferimento in questa cella viene considerato valido (solo se scritto con 4 cifre!)	Campo di 16 caratteri: 6 lettere, 2 cifre, una lettera, 2 cifre, una lettera, 3 cifre, una lettera	ente	Base trimestrale di calcolo importo aderente
	01035060936	AA	SNC						0,00

- Lista distinte di contribuzione

Questa funzione permette di visualizzare l'elenco completo delle distinte caricate. Ad ogni distinta viene attribuito un numero di protocollo, così nel caso dovessi richiedere informazioni al Fondo relativamente ad una distinta di contribuzione puoi comunicarlo e ricevere risposta più velocemente.

Le distinte presenti nelle liste "Dati distinte non ancora elaborate" e "Dati distinte già elaborate" possono essere annullate (ad esempio nel caso di invio errato o doppio) solo se la scritta **Annulla** compare in **neretto** ed è cliccabile.

Premendo il tasto "+" puoi vedere il dettaglio.

Benvenuto nei servizi online PLURIFONDS per le aziende

I tuoi dati ▾	Lista aderenti ▾	Distinte e versamenti ▾	I tuoi documenti ▾	Nascondi area informativa ►►
---------------	------------------	-------------------------	--------------------	------------------------------

I tuoi dati Invio distinte ✕ Lista distinte di... ✕

Dati distinte non ancora elaborate

Nessun elemento

Dati distinte già elaborate

	Protocollo	Trimestre	Importo totale	Data caricamento	Data elaborazione	Stato	
+	00110863	2013/4	507,04 €	16/07/2014	16/07/2014	Identificata	Annulla
+	00098067	2013/2	429,65 €	16/10/2013	16/10/2013	Identificata	Annulla
+	00098066	2013/3	447,48 €	16/10/2013	16/10/2013	Identificata	Annulla

- Dettaglio trimestri

Da questa pagina puoi verificare se i versamenti contributivi sono regolari o se presentano delle anomalie.

Restituzione bonifico: tramite questa funzione è possibile richiedere la restituzione di un bonifico eseguito e non ancora contabilizzato; verrà aperta una finestra di dialogo e una volta compilata porterà alla generazione di un .pdf precompilato, da stampare, controfirmare e inviare al Fondo.

Attenzione: se una distinta di contribuzione risulta ancora in elaborazione, lo stato del trimestre potrebbe variare (da corretto ad anomalo o viceversa).

I tuoi dati ▾	Lista aderenti ▾	Distinte e versamenti ▾	I tuoi documenti ▾	Nascondi area informativa ►►
---------------	------------------	-------------------------	--------------------	------------------------------

I tuoi dati Dettaglio trimestri ✕

☐ Mostra solo i trimestri con anomalie

Export

Stato	Trimestre	Bonifici	Distinte di contribuzione	Saldo	Distinte in elaborazione	
✓	n.d.	0,00 €	0,00 €	0,00 €		Dettaglio
⚠	2015/4	298,27 €	0,00 €	-298,27 €	Restituzione	Dettaglio
⚠	2015/3	366,20 €	0,00 €	-366,20 €	Restituzione	Dettaglio
⚠	2015/2	513,80 €	256,95 €	-256,85 €	Restituzione	Dettaglio
✓	2015/1	387,16 €	387,16 €	0,00 €		Dettaglio



I TUOI DOCUMENTI

I tuoi dati ▾	Lista aderenti ▾	Distinte e versamenti ▾	I tuoi documenti ▾		Nascondi area informativa ►►
			Modulistica		

Dal menù “**i tuoi documenti**” è possibile scaricare il modello di distinta di contribuzione in formato Excel o le istruzioni per il tracciato ASCII.

Benvenuto nei servizi online PLURIFONDS per le aziende

I tuoi dati ▾	Lista aderenti ▾	Distinte e versamenti ▾	I tuoi documenti ▾	Nascondi area informativa ►►
I tuoi dati	Lista aderenti ✕	Invio distinte ✕	Modulistica ✕	
<ul style="list-style-type: none">• Distinta di versamento in formato excel• Istruzioni tracciato ASCII				

Per qualsiasi informazione è possibile contattare il numero verde **800 29 28 37** o scrivere alle seguenti caselle di posta elettronica:

contabilita.plurifonds@gruppaitas.it
plurifonds@gruppaitas.it

MANUALE

PER I CONSULENTI DEL LAVORO

Nuova Area Riservata

Plurifonds

INFORMAZIONI GENERALI

Accesso – login

Con la lettera di benvenuto sono state inviate le credenziali di accesso.

Nel caso di smarrimento o dimenticanza puoi richiedere il recupero tramite l'apposito tasto.

Accedi all'area riservata

Codice utente

Password

Accedi

Dimenticato la password?

Recupera la tua password!

Una volta entrato ti saranno proposte le seguenti sezioni:

I TUOI DATI

In qualità di Consulente, puoi operare per conto dell'azienda/datore di lavoro

Benvenuto nei servizi online PLURIFONDS per i consulenti

I tuoi dati ▾	Le tue aziende ▾	I tuoi documenti ▾	Nascondi area informativa ►►
---------------	------------------	--------------------	------------------------------

I tuoi dati

CLICCA QUI PER INVIARE LA DISTINTA DI CONTRIBUZIONE

Anagrafica

Ragione sociale: PROVA 2

Codice fiscale: 09876543

Partita IVA: 09876543

Dati di contatto

Referente: -

Telefono: -

Fax: -

Invio delle comunicazioni: Email

Email: xx@xxxxxx.it

Sede per invio posta:

Modifica i tuoi dati



MODIFICA I TUOI DATI

In questa pagina puoi verificare se i **dati sono corretti** ed eventualmente modificarli.

Benvenuto nei servizi online PLURIFONDS per i consulenti

I tuoi dati ▾	Le tue aziende ▾	I tuoi documenti ▾	Nascondi area informativa ►►
---------------	------------------	--------------------	------------------------------

I tuoi dati

Cambia i dati ✕

Anagrafica

Ragione sociale: PROVA 2

Codice fiscale: 09876543

Partita IVA: 09876543

Dati recapito

Indirizzo (*)

Località (*)

Comune (*)

 ✕ ▾

Cap (*)

Nazione

 ▾

Indicare ESTERO nel caso di sede all'estero

Dati di contatto

Tipo di comunicazione (*)

 ▾

Email

Referente

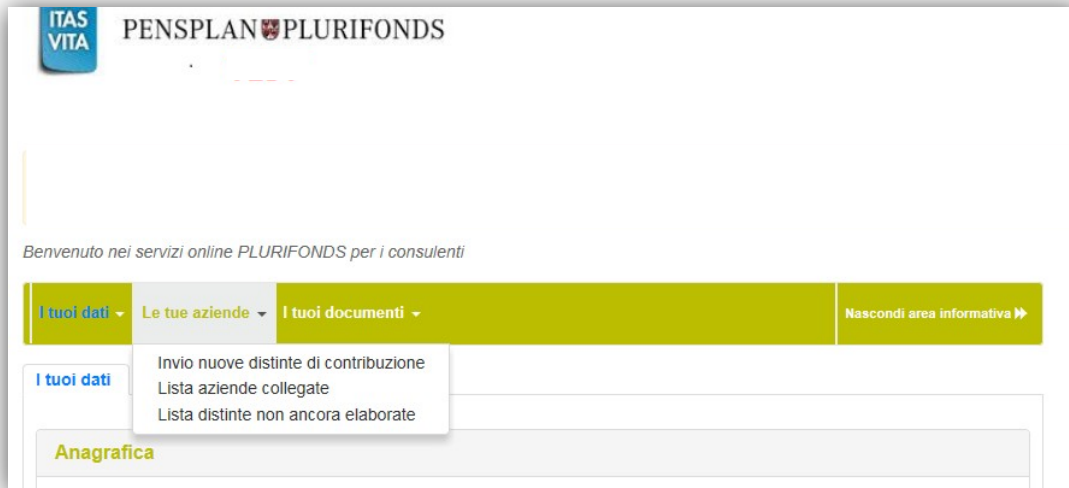
Telefono

Fax

Conferma

LE TUE AZIENDE

Dalla pagina “Le tue aziende” possono essere inviate le distinte di contribuzione e visualizzata la situazione contributiva delle aziende che segui.



Invio nuove distinte di contribuzione

Da questa sezione, potrai scaricare **la Distinta di versamento in formato excel, indispensabile all’investimento**, inviarla al Fondo e verificare lo stato delle distinte già caricate.

Nel campo Email, indicare l'indirizzo di chi sta effettuando l'invio della distinta con il tasto “seleziona file ...” allegare il file precedentemente creato e salvato sul proprio PC.

Il file deve essere del formato excel oppure del formato ASCII messo a disposizione dal Fondo nell’area i tuoi documenti.

Altri formati non verranno accettati.

Le distinte caricate e non ancora quotizzate possono essere annullate.

Per ogni distinta viene riportato l'esito dell'invio.

Benvenuto nei servizi online PLURIFONDS per i consulenti

I tuoi dati ▾ Le tue aziende ▾ I tuoi documenti ▾ Nascondi area informativa ►►

I tuoi dati Lista aziende collegate × Lista distinte di... × **Invio distinte** ×

Invio nuove distinte di contribuzione

Email (*) Tipo di comunicazione (*)

File da caricare (*)

Nel campo Email indicare l'indirizzo di chi sta effettuando l'invio della distinta. L'esito dell'invio della distinta verrà inviato entro pochi minuti all'indirizzo indicato.
Il file deve essere del formato messo a disposizione dal Fondo ([Distinta di versamento in formato excel](#)). Altri formati non verranno accettati.

File caricati e non ancora elaborati

Nessun elemento

La seguente lista sarà automaticamente aggiornata ogni 2 minuti; in alternativa è possibile forzare l'aggiornamento con il seguente tasto:

File elaborati
Indicare un numero di protocollo specifico oppure premere **Cancella** per visualizzare la lista completa

Numero protocollo:

Nessun elemento

Attenzione! verifica sempre l'esito che viene inviato all'indirizzo indicato al momento del caricamento del file.

Se l'esito presenta errori rilevanti (di tipo E) la distinta viene eliminata, quindi va corretta e ricaricata.

Lista aziende collegate

Tramite questa sezione ti sarà possibile visualizzare l'elenco delle aziende **per le quali risulti censito come consulente**.

I tuoi dati ▾ **Le tue aziende** ▾ I tuoi documenti ▾ Nascondi area informativa ►►

I tuoi dati **Lista aziende collegate** ×

Partita IVA / Codice fiscale: Ragione sociale:

☐ Mostra solo le aziende con anomalie

Stato	Codice fiscale	Partita IVA	Ragione sociale	
✓				<input type="button" value="Funzioni ▾"/>
✓				<input type="button" value="Funzioni ▾"/>
✓				<input type="button" value="Funzioni ▾"/>
✓				<input type="button" value="Funzioni ▾"/>

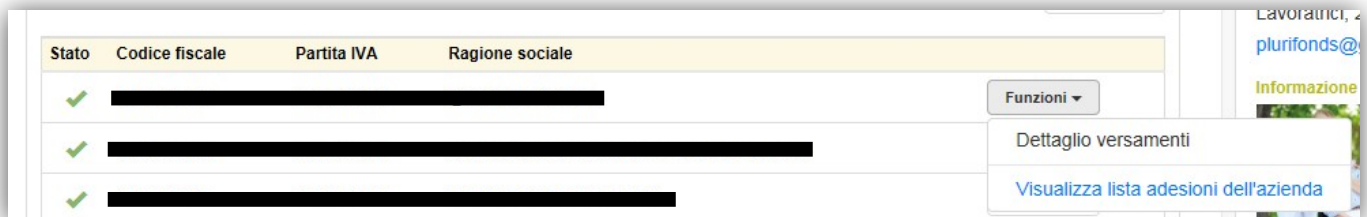
A fianco di ogni codice fiscale/ragione sociale è indicato graficamente lo stato dell'azienda:



Questi simboli indicano rispettivamente una situazione **corretta**, **anomala** o con presenza di **errori**.

Nel campo "Funzioni" ti sarà possibile :

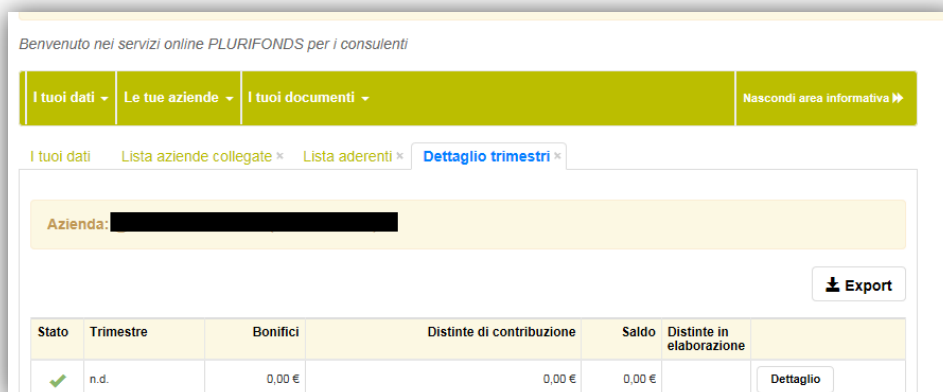
- Verificare il dettaglio dei versamenti
- Visualizzare lista adesioni dell'azienda



- Dettaglio versamenti

Da questa pagina puoi verificare per azienda se, sui singoli trimestri, i versamenti contributivi e le distinte sono regolari o se presentano delle anomalie.

Attenzione: se una distinta di contribuzione risulta ancora in elaborazione, lo stato del trimestre potrebbe variare (da corretto ad anomalo o viceversa).



- Visualizzare lista adesioni dell'azienda

Da questa pagina puoi:

- visualizzare ed estrarre facilmente l'elenco dei dipendenti collegati all'azienda
- creare il file distinta per la comunicazione della contribuzione.

Questa ultima funzione permette di creare direttamente il file da inviare al Fondo partendo dalla lista dei dipendenti dell'azienda che risultano già aderenti al Fondo.

Per ogni dipendente, tramite le **funzioni**, puoi visualizzare i singoli versamenti e **Comunicare la cessazione del rapporto di lavoro**

Benvenuto nei servizi online PLURIFONDS per i consulenti

I tuoi dati ▾

Le tue aziende ▾

I tuoi documenti ▾

Nascondi area informativa ►►

I tuoi dati

Lista aziende collegate *

Dettaglio trimestri *

Lista aderenti *

Azienda: [REDACTED]

Cognome: [REDACTED] Nome: [REDACTED] Codice fiscale: [REDACTED]

Stato adesione:
Tutto
Tutto
Annullata
Provvisoria
Attiva
Cessata

E' possibile creare automaticamente il file distinta per la comunicazione della contribuzione relativa al prossimo trimestre (senza i dati relativi a trimestre, anno e contribuzione).

Crea file distinta

Export

Dipendente	Codice fiscale	Numero Adesione	Date	Stato adesione
[REDACTED]	[REDACTED]	[REDACTED]	[REDACTED]	Attiva

Funzioni ▾

- Lista distinte non ancora elaborate

Questa funzione permette di visualizzare l'elenco delle distinte caricate.

Le distinte presenti in questa lista possono essere annullate (ad esempio nel caso di invio errato o doppio).

Per qualsiasi informazione è possibile contattare il numero verde **800 29 28 37** o scrivere alle seguenti caselle di posta elettronica:

contabilita.plurifonds@gruppooitas.it
plurifonds@gruppooitas.it